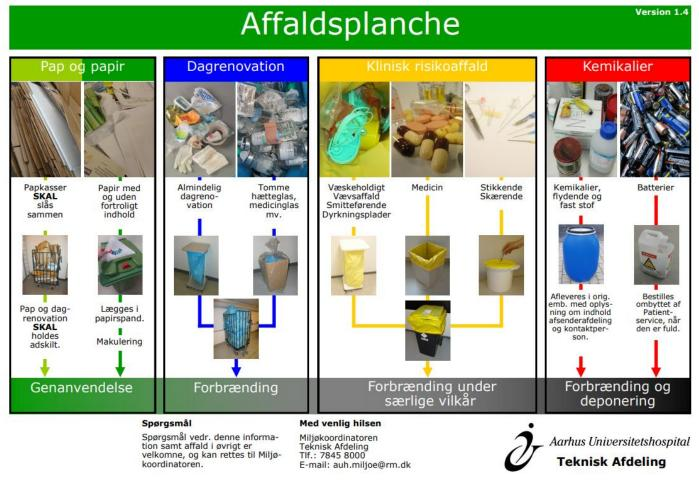
## Waste management in general:

There are several posters that describe what you do with waste (waste in Danish = Affald). These are inserted here.

Many posters are only in Danish, but hopefully some makes sense, or you can find a person to ask.



Service assistants take care of most waste management, but there is one exception, as you must empty the bin in your office yourself and sort plastic and chemical waste.

Waste is sorted to the extent that it makes sense.

We have paper/cardboard sorting in offices (these buckets are emptied by the service staff)

In addition, waste collection is located thus:

```
Cardboard: A401-172

Paper: A401-113 + A401-172.

Hard harmless plastic: A401-104 + A401-130.

Hard, hazardous plastic: A401-172

Soft plastic: A401-106 + A401-130 + A401-172.

Glass: A401-104 + A401-108 + A401-172

Batteries: A401-113 + A401-172.

Electronics: A401-172.

Metal: A401-172.

Chemical Waste: A401-172 NOTE: collection must be ordered BEFORE chemical waste can be placed in

A401-172.

Yellow Clinical Risk Waste: A401-122 + A401-123 + A401-130 + A401-172

Residual Waste: Available in all rooms incl. A401-172.
```

#### **Cardboard:**

# Рар

Version 2.4

# TAK FORDI DU KLAPPER PAPPET SAMMEN!



Spørgsmål

Paper:

Spørgsmål vedr. dette opslag eller affald i øvrigt er velkomne, og kan rettes til nedenstående. Du kan desuden altid læse mere om konkret affaldssortering i Den RA-RE Håndbog på AUH-intra.

#### HJÆLP DIN KOLLEGA

Når du folder papkasserne sammen, kan der være mange flere i affaldsburet. Så skal din kollega tømme beholderen sjældnere.



#### Med venlig hilsen

Miljøkoordinatoren Teknisk Afdeling Tlf.: 7845 8000 E-mail: auh.miljoe@rm.dk



#### **Batteries:**





NO HAZARDOUS LABELS

HARD PLASTIC IS PLASTIC YOU CAN DRUM ON

> EMPTY AND NO

BLOOD

# Hard plastic



- Plastic packaging from disposable instruments and implants
- Plastic cans from, for example, sterile water
- Empty containers for solid medicine (capsules, tablets and plastic cups)
- Ventilation hoses, e.g. respirator hoses
- Empty plastic syringes that have contained sterile water or saline (without a needle)
- Colored and clear hard plastic



- Empty syringes, medicine glasses and plastic cups that have contained liquid medicine (residual waste)
- Plastic with hazardous labels
- Liquid bags from e.g. saline and glucose
- Soft plastic
- Soft plastic/rubber masks (residual waste)
- Disposable instruments (clinical risk waste)
- Foam rubber (residual waste)
- Flamingo (residual waste)
- Strings, ropes and packing tape (residual waste)



OUR WORLD

**Region Midtjylland** 

## <u> PLAST SORTERING – HÅRD PLAST (supplering)</u>

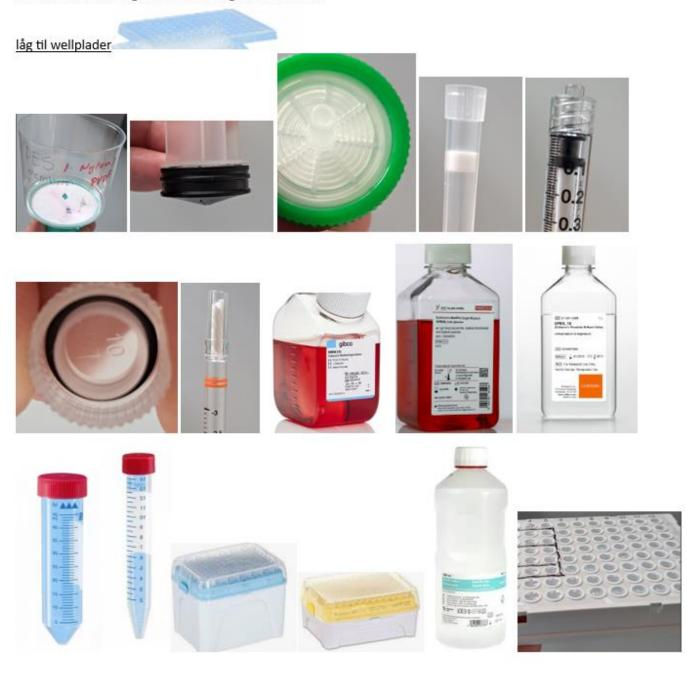
Rigtig meget plast kan sorteres til genanvendelse.

Det er naturligvis forbudt at komme plast til genanvendelse, hvis det har været i kontakt med giftige stoffer eller af hygiejnemæssige grunde, ikke kan genanvendes (fx blod/celler).

Det er vigtigt at skylle tingene før udsmidning (flasker/rør skal tømmes).

Af hensyn til servicepersonalet må man ikke smide spidse genstande i sorteringsposen. Som huskeregel må det ikke være mere spidst end en kuglepen. Pipettespidser kan genanvendes, men skal så kommes i fx en gammel pipetteboks, der kan lukkes, før udsmidning.

Plast, der består af mere end bare plast, kan også sorteres. I laboratoriet må følgende sendes til genanvendelse:





# Hazardous labeled hard plastic





It can be for example: Cleaning packaging Alcohol packaging Chlorhexidine

#### NO

Some products are so dangerous that they must never be sorted for recycling. Even if they are empty. This applies to packaging with the other hazard labels (hazardous waste).

Packaging from substances in packaging group 1 (hazardous waste) Check the packaging group in section 14 of the safety data sheet for the product

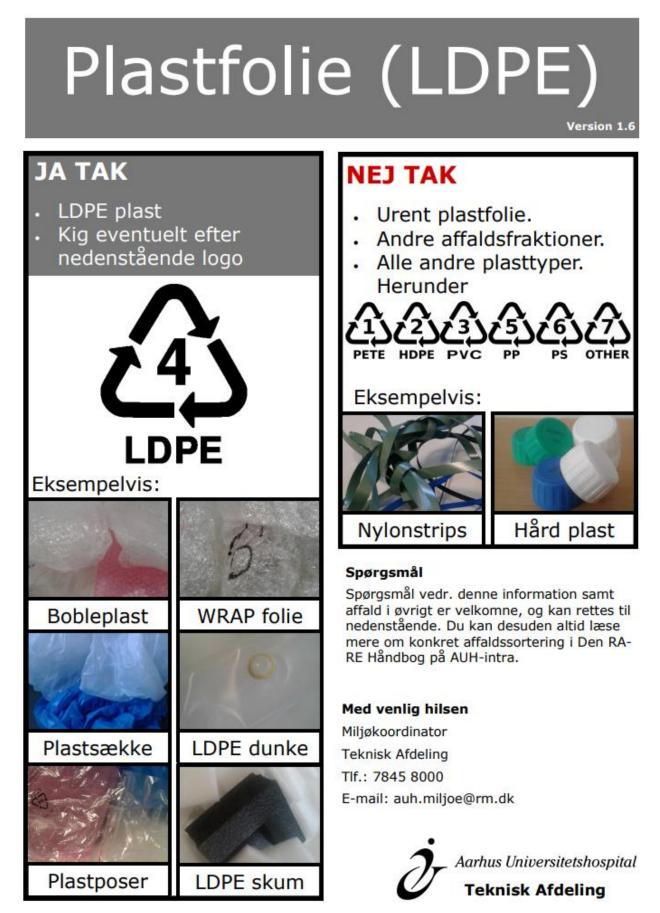
Clinical waste Unemptied hazard-labeled packaging (hazardous waste)



OUR WORLD OUR RESPONSIBILITY

**Region Midtjylland** 

### Soft Plastic



#### <u>Glass</u>

# Skårkasse

Version 1.3

### **JA TAK**

- Glasskår
- Medicinemballager (tomme)
  - Medicinglas
  - Hætteglas
  - Apotekerflasker
  - Ampuller
- Dropsæt
- Minibags (tomme)
- Porcelæn (hel/skår)
- Keramik (hel/skår)
- EL-pærer mv. (hel/skår)

## NEJ TAK

- Cytostatika
- Lysarmaturer
- Dryppende eller flydende affald
- Tørt papir og pap
- Batterier
- Træ, jern og metal





#### Spørgsmål

Spørgsmål vedr. denne information samt affald i øvrigt er velkomne, og kan rettes til nedenstående. Du kan desuden altid læse mere om konkret affaldssortering i Den RA-RE Håndbog på AUH-intra.

#### Med venlig hilsen

Miljøkoordinatoren Teknisk Afdeling Tlf.: 7845 8000 E-mail: auh.miljoe@rm.dk



#### **Clinical risk waste**

# Klinisk risikoaffald

# **JA TAK**

- Blodposer (med indhold)
- Blodprøver
- Dyrkningsplader
- Vævsaffald
- Infusionsbeholdere med medicin
- Operationsservietter (meget våde)
- Engangssugebeholdere med indhold
- Drænflasker med indhold
- Minibag plus med indhold
- Cytostatika

## **NEJ TAK**

- Lysarmaturer
- Dryppende eller flydende affald
- Tørt papir og pap
- Batterier
- Træ, jern og metal







#### Spørgsmål

Spørgsmål vedr. denne information samt affald i øvrigt er velkomne, og kan rettes til nedenstående. Du kan desuden altid læse mere om konkret affaldssortering i Den RA-RE Håndbog på AUH-intra.


#### Med venlig hilsen

Miljøkoordinatoren Teknisk Afdeling Tlf.: 7845 8000 E-mail: auh.miljoe@rm.dk



#### **Electronics:**

# Elektronik





#### - Sortering

#### ЈА ТАК

Populært sagt alt hvad der kan sættes i en stikkontakt. Herunder:

- > Elektroniske måle- og analyseudstyr
- > Elektrisk værktøj
- > Telefoner og personsøgere
- > Transistor og Hi-fi-udstyr
- > Bækkenskyllere
- > EDB-udstyr
- > Printere og faxmaskiner
- > TV, videoer, tablets og DVD-afspillere
- > Lamper
- > Digitaltermometre med batteri
- > Kabler
- > HF spoler
- > Lyslederkabel

#### NEJ TAK

- > Disketter, DVD'er, CD'er
- > Tonerpatroner
- > Pap- og plastemballage fra nyt elektronikudstyr

BORTSKAFFELSE AF ELEKTRONIK:

#### Bortskaffelse

- > Opsamles af den enkelte afdeling
- Ved mindre effekter kan man med fordel samle disse i en kasse eller lignende og bestille afhenting, som forklaret nendenfor, når kassen er fyldt.
- > Ved mindre effekter, eks. mobiltelefoner og lignende, opret opgave i opgavesystemet på følgende måde:
  - > Først vælger man: Anden transport
  - > Dernæst underopgavetype: Diverse
  - > Transportemne: Skriver man: Elektronikaffald
  - > Så vælger man sit afhentningssted: ...
  - > Destination: Varemodtagelsen
  - > I kommentar: Afhentning af anfør hvilken effekt det drejer sig om
- > Større emner (f.eks. printere/kopimaskiner, computerskærme, hårde hvidevarer og lignende) bestilles afhentet ved oprettelse af en opgave til Teknisk Afdeling i <u>DaluxFM HelpDesk</u> på følgende måde
  - > Vælg eller indtast bygningsnummer
  - > Vælg eller indtast rumnummer, hvor emnet er placeret
  - > Vælg "Flytning og Rokader AUH"
  - > I feltet "Beskrivelse" oplyses: Hvilket emne opgaven drejer sig om samt anslået volumen og vægt
  - > Denne ydelse udføres gratis af Teknisk Afdeling. Under AUH Helpdesk anføres derfor "gratis" i feltet "EAN nr."
  - > Tilføj gerne billede, hvis det giver mening
  - > Klik på "Send indmelding"